

かんたんスタートガイド



JFX株式会社

小林芳彦

.NET版（ドットネット版） インストール/ログイン方法

①Internet Explorerを立ち上げ、JFXのホームページを開き **会員登録** をクリックします。

ホームページURL: <http://www.jfx.co.jp/>

The screenshot shows the JFX株式会社 (JFX Co., Ltd.) homepage. The header includes the JFX logo with the tagline "Infinite Possibilities" and the company name. Navigation links include "トップページ", "よくある質問", "お問い合わせ", and "会社案内". A secondary navigation bar lists "初めてのFX beginner", "よくある質問 Q&A", "取引ルールと特徴 rule", "FXマーケット情報 market", "登録情報変更 change", "入出金 payment", and "お客様サポート support".

The main content area features a large green banner for "MATRIX TRADER" with the text "究極の進化系システム". It highlights trading conditions: "USD/JPY 約定能力 0.3銭 約定スピード 最速0.001秒 必要証拠金 500円". A red box highlights the "会員登録" (Member Registration) button, and a white arrow points to it from the text "会員登録". Other buttons include "新規口座開設" (New Account Opening) and "デモトレード" (Demo Trade).

Below the banner, there's a section titled "MATRIX TRADERが選ばれる理由" (Reasons for choosing MATRIX TRADER) with various benefits listed in a grid:

- ドル円 0.3銭 原則固定 例外あり
- 約定能力 約定スピード
- 1Day 1日の取引上限なし
- スキャルピングOK
- クイック注文
- LIVE番組
- 小林芳彦のマーケットナビ
- iPad iPhone Android に対応
- 食品プレゼント
- 高還元 キャッシュバック
- クイック入金 リアルタイム出金
- 100% 全額信託保全

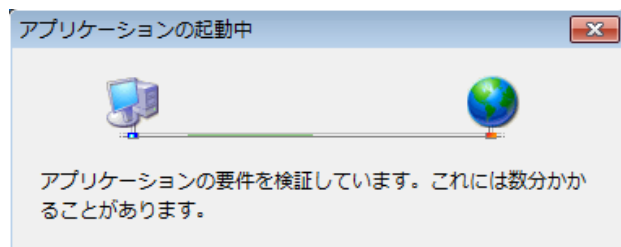
At the bottom, there's a "MATRIX TRADER バージョンアップ情報" (Version Update Information) section and a "法人様限定コンテンツ" (Corporate Exclusive Content) section.

- ②HP右側が【会員ログイン】ページに切替りました。
【.NET版】のインストールボタンをクリックします。

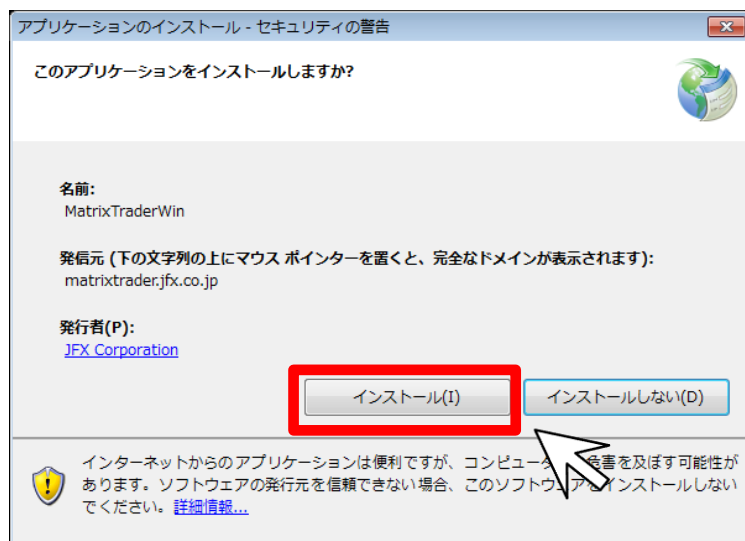


インストール版には3タイプございますが、WindowsのPCは【.NET版】 MacのPCは【Mac版】を推奨しております。
【.NET版】【Mac版】は、お客様から頂戴いたしますご要望を反映させた【進化する】取引ツールです。
【.NET版】がうまく起動できない場合のみ【Java版】をご利用ください。

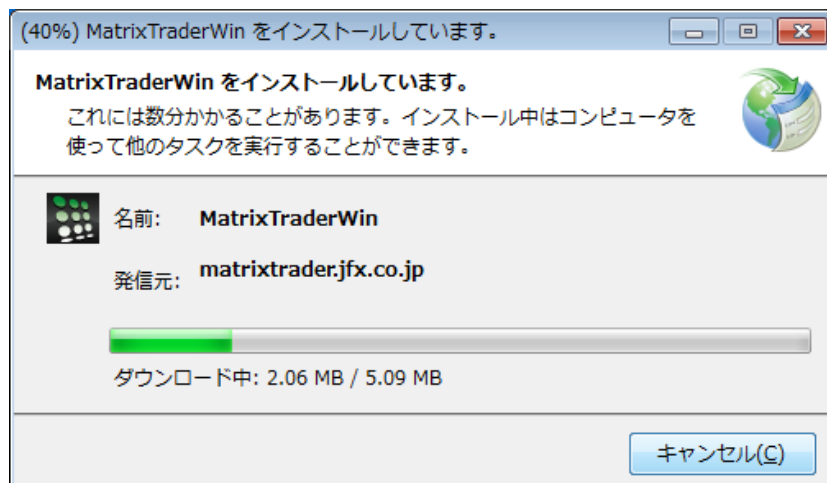
- ③【アプリケーションの起動中】というポップアップが出た後、【アプリケーションのインストール・セキュリティの警告】画面が表示されます。
【インストール】をクリックします。



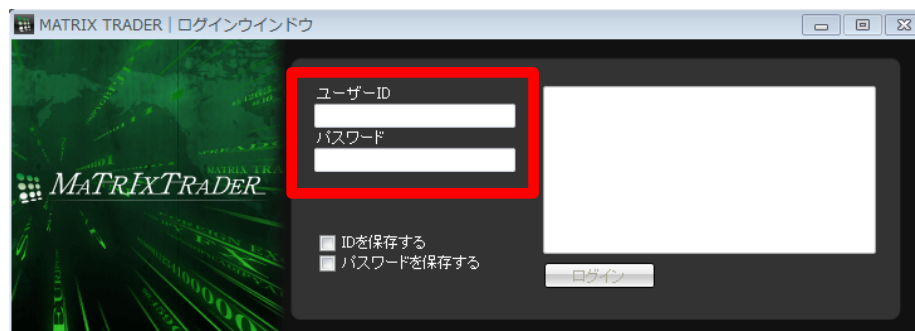
しばらく表示されます。



④インストールが始まります。



⑤インストールが完了すると、ログイン画面が表示されます。




お手元の会員証に記載された
ログインID,パスワードを入力してください。

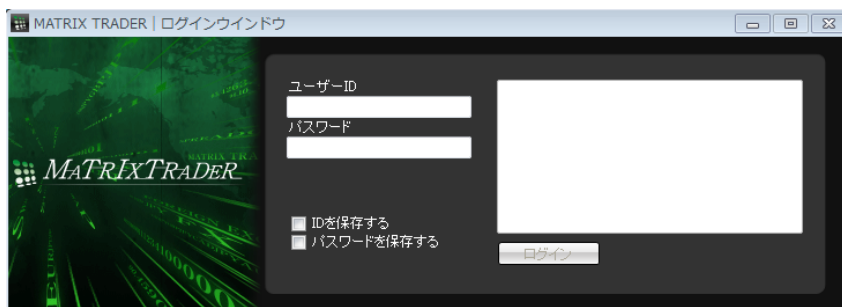
⇒ログインID 半角数字7桁
⇒パスワード 半角英数8桁

インストールの完了と同時に、パソコンのデスクトップ上に.NET版のアイコン（Matrix Trader Win）が作成されます。このアイコンをダブルクリックするとログイン画面が表示されますので、2回目以降は簡単にログインができます。

⑥デスクトップに表示されている【Matrix Trader Win】のアイコンをダブルクリックします。



⑦ログイン画面が表示されます。



クイック入金方法

- ① MATRIX TRADERにログインし、取引画面上部【入出金】→【クイック入金】をクリックします。



クイック入金とは・・・

手数料無料(※)で即時にMATRIXTRADERの口座に入金金額が反映されるサービスです。

ご利用金融機関にオンライン口座をお持ちであれば、クイック入金をご利用ください。

クイック入金をご利用できない場合は、【一般振込入金】をご利用ください。

(※三井住友銀行をご利用のお客様は、ご契約内容によりお手数料がかかる場合もございます。)

②入金依頼額を入力します。

※10,000円未満の場合、クイック入金をご利用いただけませんのでご注意ください。

MATRIX TRADER

入金依頼入力

入金依頼額 円

金融機関名

確認 クリア

※ご注意
お振込名義は、入金先のFX取引口座の名義と同一でなければなりません。
お振込名義が入金先のFX取引口座の名義と異なる場合、マネーロンダリング等の疑いにより、取引を停止の上、金融庁へ届け出ることとなる可能性があります。

なお、取引システム上では、一旦、入金先取引口座に振り込まれますが、
後ほど、お振込いただいた口座への組戻し等、返金の手続きを行っていただくことになります。
(組戻し手数料等はお客様のご負担になります。)
クイック入金の際は、名義相違の無いよう、十分にご注意ください。

③赤枠内の金融機関を選択します。

※事前に金融機関でオンライン口座の契約が必要となります。

ここでは[三菱東京UFJ銀行]をクリックします。

三菱東京UFJ銀行・三井住友銀行・ジャパンネット銀行・セブン銀行・楽天銀行・住信SBIネット銀行以外の銀行を指定する場合は『**その他の金融機関**』を選択します。

金融機関のオンライン口座をお持ちでない場合でも、指定の銀行ATMからのクイック入金をする場合は、『**ATM**』を選択します。

④画面左下【確認】をクリックします。

MATRIX TRADER

入金依頼入力

入金依頼額 10000 円

金融機関名 三菱東京UFJ銀行 ▼

確認 クリア

※ご注意

お振込名義は、入金先のFX取引口座の名義と同一でなければなりません。
お振込名義が入金先のFX取引口座の名義と異なる場合、マネーロンダリング等の疑いにより、取引を停止の上、金融庁へ届け出ることもなる可能性があります。

なお、取引システム上では、一旦、入金先取引口座に振り込まれますが、
後ほど、お振込いただいた口座への組戻し等、返金の手続きを行っていただくことになります。
(組戻し手数料等はお客様のご負担になります。)
クイック入金の際は、名義相違の無いよう、十分にご注意ください。

⑤入金依頼額と金融機関を確認後、【入金依頼】をクリックします。

MATRIX TRADER

入金依頼確認

入金依頼額	10,000 円
金融機関名	三菱東京UFJ銀行

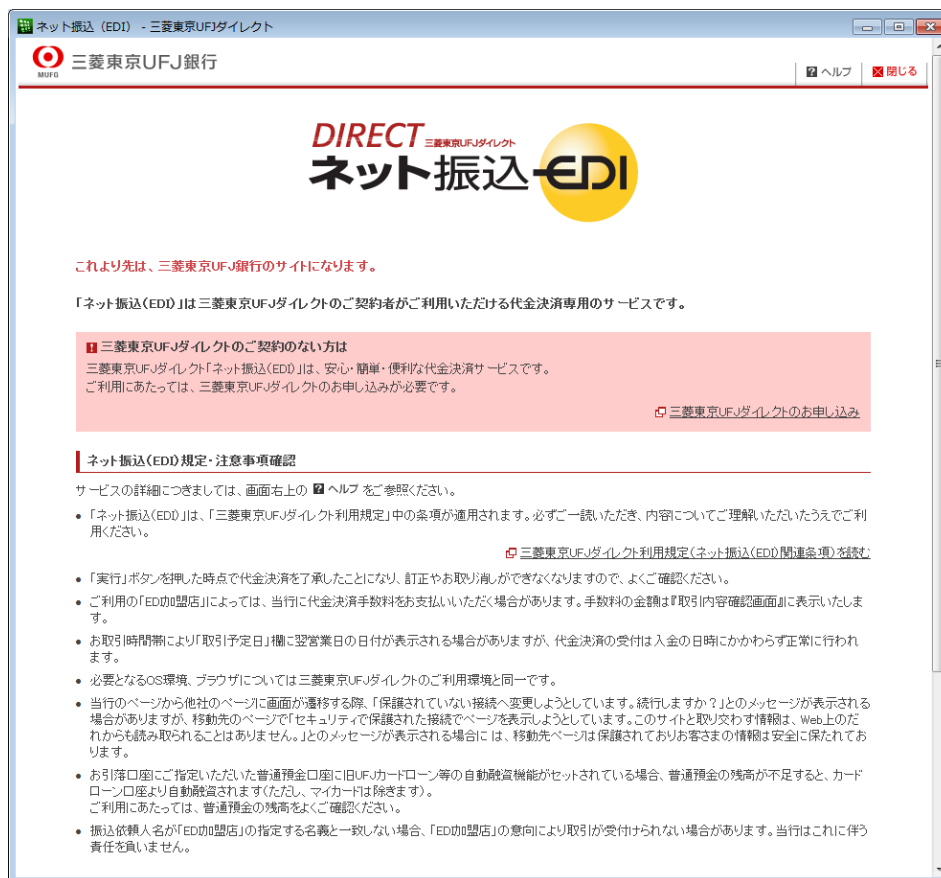
入金依頼 キャンセル

※ご注意
お振込名義は、ご先のFX取引口座の名義と同一でなければなりません。
お振込名義が入金先のFX取引口座の名義と異なる場合、マネーロンダリング等の疑いにより、取引を停止の上、金融庁へ届け出ることとなる可能性があります。

なお、取引システム上では、一旦、入金先取引口座に振り込まれますが、
後ほど、お振込いただいた口座への組戻し等、返金の手続きを行っていただくことになります。
(組戻し手数料等はお客様のご負担になります。)
クイック入金の際は、名義相違の無いう、十分にご注意ください。

⑥選択した金融機関のログイン画面が表示されます。

これより先は、各銀行により操作手順が変わります。それぞれの手順に従って入金を完了させて下さい。



一般振込入金方法

一般振込入金

振込先一覧

三井住友銀行 銀座支店	普通) 7757891	ジェイエフエックス(カブシリホカンダチ
三菱東京UFJ銀行 信濃橋支店	普通) 0032550	ジェイエフエックス(カブシリホカンダチ
楽天銀行 ザンパ支店	普通) 7039643	ジェイエフエックス(カブシリホカンダチ

* 振込手数料は、お客様負担になります。

* お振込いただく場合、口座開設時にご登録された金融機関を含め全ての金融機関をご利用いただけます。

お客様からのご入金を確認でき次第、取引口座に反映いたします。

入金の確認は原則として平日9:00から15:00までとさせていただきます。

(14:00以降の入金については、お客様ご利用の銀行、当社利用の銀行の処理により、翌日扱いとなることがございますのでご注意ください。)

【重要】ご送金いただく際に、ログインIDの7桁の数字を口座名義人の前後どちらかに必ずご記入ください。

ログインIDが入っていない場合は、入金処理が出来ない場合があります。

ポジションを持ってみよう！

注文の基本『成行』注文を例に注文の方法をご案内します。



USD/JPYを1Lot買いたい。

【操作方法】

①【レートパネル】のUSD/JPYのASKのレートをクリックします。



②【注文】画面が開きます。

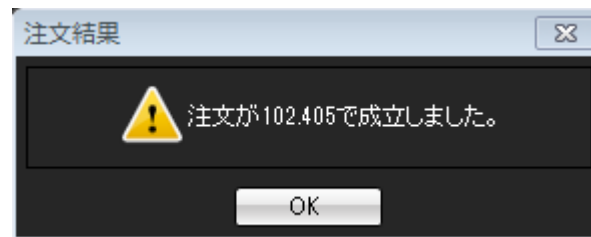
画面内の各項目を設定し【注文】をクリックします。



- ③【注文内容確認】画面が表示されます。
内容を確認後、【注文】をクリックします。



- ④【注文結果】画面が表示され、注文が成立しました。



- ⑤【ポジション一覧】画面で注文したポジションをご確認ください。

ポジション番号	通貨ペア	売買	約定Lot数	残Lot数	約定価格	評価レート	pip損益	ポジション損益	未実現スワップ
1404160010001306	USD/JPY	買	100	100	102.261	102.402	141	14,100	



※注文履歴または 約定履歴をご確認ください。

③画面左上の【決済注文】をクリックします。



④【決済注文画面】が表示されます。ここでは成行決済を行います。各項目を確認後、【注文】をクリックします。



⑤【注文確認画面】が表示されますので、内容を確認後、
【注文】をクリックします。

決済注文

USD/JPY

BID 102.66¹ 0.4 ASK 102.66⁵

注文内容確認

ポジション番号	通貨ペア	売買	残Lot数	決済Lot数	約定価格
1404220010000526	USD/JPY	買	1	1	102.679

決済方式 通常
決済注文(通常)

売買 売

執行条件 成行

注文 戻る

注文 キャンセル



⑥【注文結果画面】が表示され、注文が成立しました。

注文結果

! 注文が102.653で成立しました。

OK

⑦【ポジション一覧】でポジションが決済されていることを確認してください。

ポジション一覧

決済注文 一括決済注文 CSV出力 全通貨 全売買

	ポジション番号	通貨ペア	売買	約定Lot数	残Lot数	約定価格	評価レート
<input type="checkbox"/>	1404220010000527	USD/JPY	買	1	1	102.679	102.648

※注文履歴または 約定履歴をご確認ください。



ポジションを決済しましょう。

<リスク開示>

本コンテンツは情報提供を目的とし、投資の断定的判断を促すものではありません。お取引における最終的な判断は、お客様自身で行うようにしてください。この情報により生じる一切の損害について、当社は責任を負いません。本コンテンツの意見等が今後修正・変更されても、当社はこれを通知する義務を負いません。著作権はJFX株式会社に帰属し、無断転載を禁じます。

<注意喚起>

当社の取扱う店頭外国為替証拠金取引「MATRIX TRADER」は、元本や利益を保証した金融商品ではなく、為替レートの変動等による損失発生可能性があります。さらに、レバレッジ効果（想定元本と比較して少額の資金で大きな取引ができる仕組み）や為替レートの変動等によって注文（ロスカット注文を含む）が約定しない場合等、元本を上回る損失発生可能性があります。特に、マイナー通貨（流動性の低い通貨）の取引をされる場合、元本以上の損失発生可能性があります。加えて、スワップポイント（通貨間の金利差調整額）においては通貨ペアやポジションの状態（売りまたは買い）によっては、受け取れる場合もあれば、支払わなければならない場合もあります。取引におけるお客様のコストは、スプレッドとなります。スプレッドは、売りレートと買いレートの差のことで、通常は売りレートより買いレートの方が高くなります。また、流動性が低ければ、スプレッドが大きく広がる場合があります。個人のお客様の必要証拠金額は、 $\text{想定元本（為替レート} \times \text{取引数量）} \times 4\%$ の額となり、レバレッジは、 $\text{想定元本} \div \text{必要証拠金}$ で算出されますので最大25倍となります。法人のお客様の必要証拠金は、1Lotあたり500円となり、レバレッジは、 $\text{想定元本} \div \text{必要証拠金}$ で算出されますので、それぞれの値が変動することにより、レバレッジも変動します。店頭バイナリーオプション取引「MTBO」は、判定時刻の為替レートが、当社の設定した最大7本の権利行使価格から、お客様が選択された権利行使価格よりも、上昇するか下降するかを予想するヨーロピアンタイプのラダーバイナリーオプション取引です。最大損失額は、オプションの取得対価の全額となります。取引単位は1ロット（1ロット当たりの価格は0～1,000円）、1回の取引あたりの最大取引単位は50ロットとなります。手数料は無料です。オプションの購入後において、取引をキャンセルすることはできません。購入したオプションを取引可能期間前に清算（売却）をすることはできます。但し、購入価格と清算価格にはスプレッドがあり、清算時に損失を被る可能性があります。「MTBO」は投資額に比べて大きな利益を得る可能性がある反面、投資元本の保証はなく、お客様にとって為替レートが不利な方向に変動することにより投資元本の全てを失う可能性のあるリスクが高い金融商品です。当社は、インターネットを通じて店頭外国為替証拠金取引および店頭バイナリーオプション取引サービスをご提供しておりますので、お客様のパソコン・インターネット環境や当社のシステムに不具合が生じた場合等、取引ができなくなる可能性があります。また、お客様の取引の相手方は当社（相対取引）となっており、取引所取引とは異なります。お客様におかれましては、契約締結前交付書面をよくお読みいただき、内容をご理解の上、ご自身の判断により取引を行っていただきますようお願いいたします。

商 号：JFX株式会社

業務内容：第一種金融商品取引業

登録番号：関東財務局長（金商）第238号

加入協会：金融先物取引業協会 会員番号1503