

目次

1. 情報画面案内	
…情報画面の表示	<u>P2</u>
…情報TOP項目説明	<u>P4</u>
2. 情報全体の設定	<u>P7</u>
3. 情報画面のレイアウト設定	<u>P10</u>

2 上部のメニューのタップや、画面を左右にスライドすることでメニューを切り替えることもできます

情報

本日

⚙️

OP

お知らせ

ニュース

経済指標

スワップ一覧

◀ 前日

2023/01/17 (火) ▼

翌日 ▶

🔍 古い順

更新

🇬🇧 GBP 16:00

超激熱

12月 HMRC 雇用者数増減

予想：未発表 前回：10.7万件 結果：未発表

🇬🇧 GBP 16:00

超激熱

11月 失業率 (ILO 基準)

予想：3.7% 前回：3.7% 結果：未発表

🇬🇧 GBP 16:00

超激熱

12月 失業手当受給者数増減

予想：未発表 前回：3.05万人 結果：未発表

🇬🇧 GBP 16:00

激熱

11月 週間平均賃金 3ヵ月ベース (前年比)

予想：6.2% 前回：6.1% 結果：未発表

🇬🇧 GBP 16:00

激熱

11月 平均賃金 除ボーナス

予想：6.3% 前回：6.1% 結果：未発表

🇬🇧 GBP 16:00

激熱

11月 就業者数増減

予想：0.5万人 前回：2.7万人 結果：未発表

🇩🇪 GER 16:00

超激熱

12月 EU 基準 CPI 改定値 (前年比)

予想：9.6% 前回：11.3% 結果：未発表

🇩🇪 GER 16:00

激熱

12月 CPI 改定値 (前月比)

予想：-0.8% 前回：-0.5% 結果：未発表

🇩🇪 GER 16:00

激熱

12月 CPI 改定値 (前年比)

情報

情報TOP

お知らせ

ニュース

経済指標

スワップ

レート

USD/JPY

▲ 0.083

154.62⁰

154.66⁹

H 154.700

L 154.624

O 154.676

C 154.537

EUR/JPY

▲ 0.081

164.29⁴

164.35⁴

H 164.462

L 164.217

O 164.195

C 164.213

最近のお知らせ

お知らせへ >

データがありません

最近のニュース

ニュースへ >

一目チェック2=NZドル円、雲の下限91.05円が攻防の…


2024/04/17 13:33 Fxi24

DJ-世界の主要株式市場指標一覧

2024/04/17 13:25 ダウ・ジョーンズ

DJ-モルガン・スタンレー、アジア太平洋で約50人削減…

2024/04/17 13:25 ダウ・ジョーンズ

- ① 2通貨ペアのレート情報が確認できます。
表示する通貨ペアは画面右上の  から変更が可能です。
- ② 当社からのお知らせのうち最新の2件を表示します。「お知らせへ>」をタップするとお知らせ画面が開きます。タイトルをタップすると、お知らせの詳細が表示されます。
- ③ 最新3件のニュースを表示します。「ニュースへ>」をタップするとニュース画面が開きます。タイトルをタップすると、ニュースの詳細が表示されます。

4

4

直近の経済指標

[経済指標へ>](#)

GBP 15:00

超激熱

3月 消費者物価指数 (CPI)

前回：0.0%

予想：5.9%

結果：未発表

GBP 15:00

超激熱

3月 消費者物価指数 (CPI)

前回：0.6%

予想：0.5%

結果：未発表

GBP 15:00

超激熱

3月 CPI (前年比)

前回：3.4%

予想：3.1%

結果：未発表

その他情報



小林芳彦のマーケットナビ



FXi24 高金利通貨ニュース



売買損益・ロスカットシミュレーション



スワップシミュレーション



勝利へのあゆみ



MATRIXチャート

5

④直近の経済指標発表の予定を表示します。「経済指標へ>」をタップすると経済指標画面が開きます。

5



小林芳彦のマーケットナビ



FXi24 高金利通貨ニュース



売買損益・ロスカットシミュレーション



スワップシミュレーション



勝利へのあゆみ



MATRIXチャート

元カリスマイインターバンクディーラー小林芳彦が毎日の売買方針や相場状況をお送りします。

FXi24で配信されている、高金利通貨のニュースを見ることができます。

ロスカット、レバレッジ、損益などの計算が簡単に出来るツールです。

入力した条件でスワップポイントがどのくらいの金額になるかを計算できるツールです。

勝率、リスクリワードなどの取引成績が確認できます。

テクニカル分析に特化したチャートツールです。

楽天リワード



楽天リワードミ
ッション実行



楽天リワードセンタ
ー



サポート

ホームページ



マニュアル



Q&A



お問い合わせ



⑥



楽天リワードミッ
ション実行



ログインすると楽天スーパーポイントが獲得
できます。



楽天リワードセンタ
ー



楽天リワード画面が表示されます。

⑦

ホームページ



JFXのホームページを表示します。

マニュアル



操作マニュアルを表示します。

Q&A




よくある質問Q&Aを表示します。

お問い合わせ



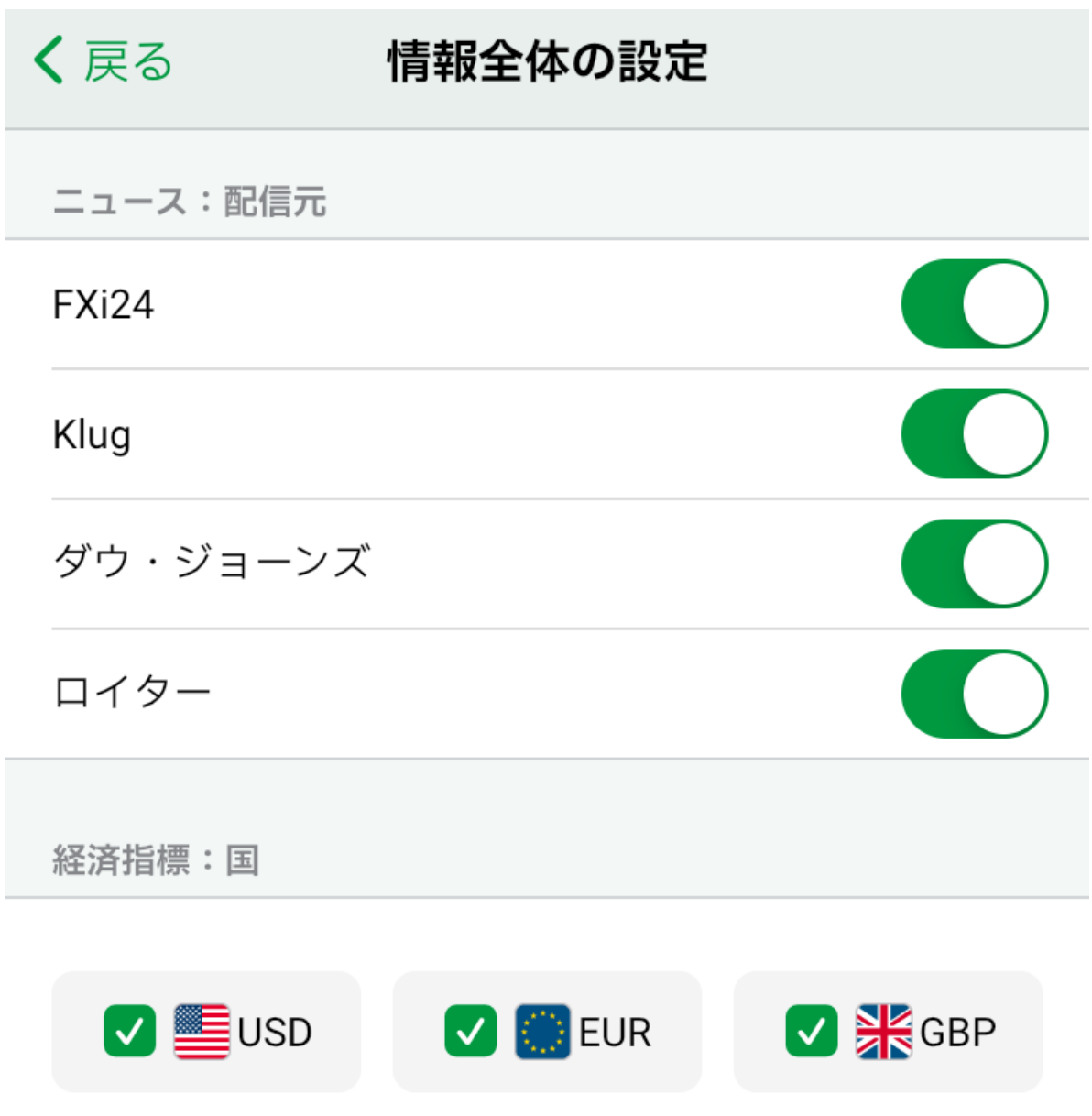
JFXのお問い合わせフォームを表示します。

情報画面の設定を変更できます。

1 右上の  をタップします。



2 情報全体の設定が開きます。



< 戻る

情報全体の設定

ニュース：配信元

①

FXi24



Klug



ダウ・ジョーンズ



ロイター



①表示するニュースの配信元を選択できます。

経済指標：国

②



USD



EUR



GBP



JPY



GER



AUD



NZD



CAD



CHF



CZK



THB






ILS

すべて選択

選択を反転

②表示するニュースの配信元を選択できます。

経済指標：重要度

- ③ 超激熱 
- 激熱 
- 熱 

経済指標のPush通知の重要度のフィルタを変更する場合はPush通知設定から設定を行なってください。

④ [Push通知設定](#)

[既定値に戻す](#)

③ 表示する経済指標の重要度を選択できます。

④ Push通知の設定画面に推移します。

情報画面のレイアウトを変更できます。

1 右上の  をタップします。



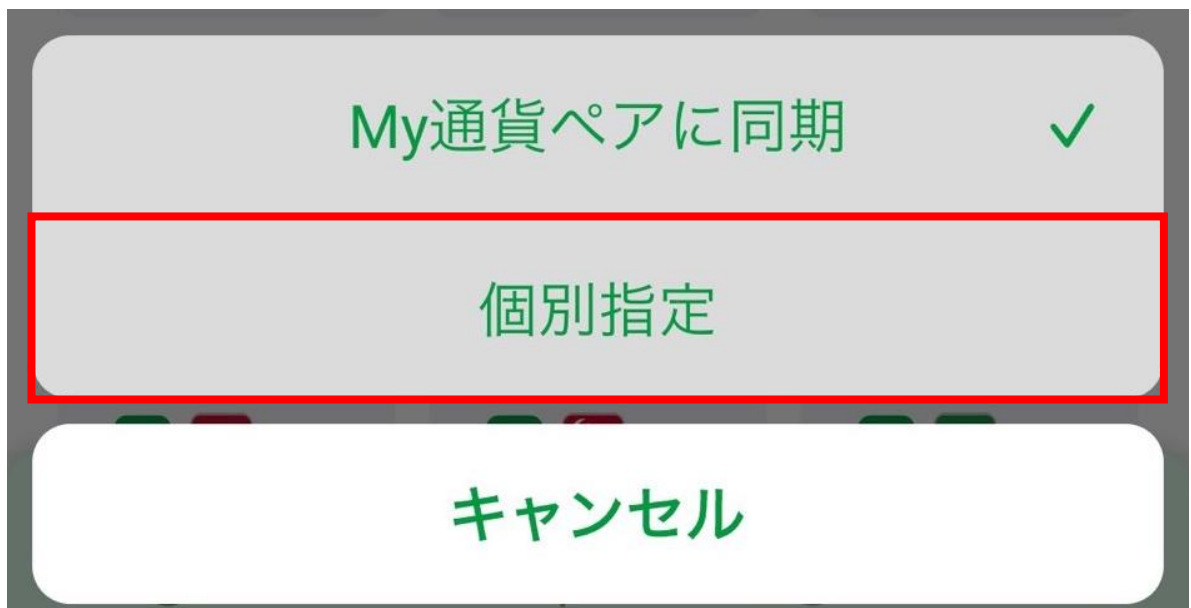
2 レイアウトが開きます。





① レートの設定をタップすると情報TOPの上部にある通貨ペアを変更できます。

1 「個別指定」をタップします。



2 「レート1の通貨ペア」、「レート2の通貨ペア」の変更したい方をタップします。ここではEUR/JPYを、GBP/JPYに変更します。



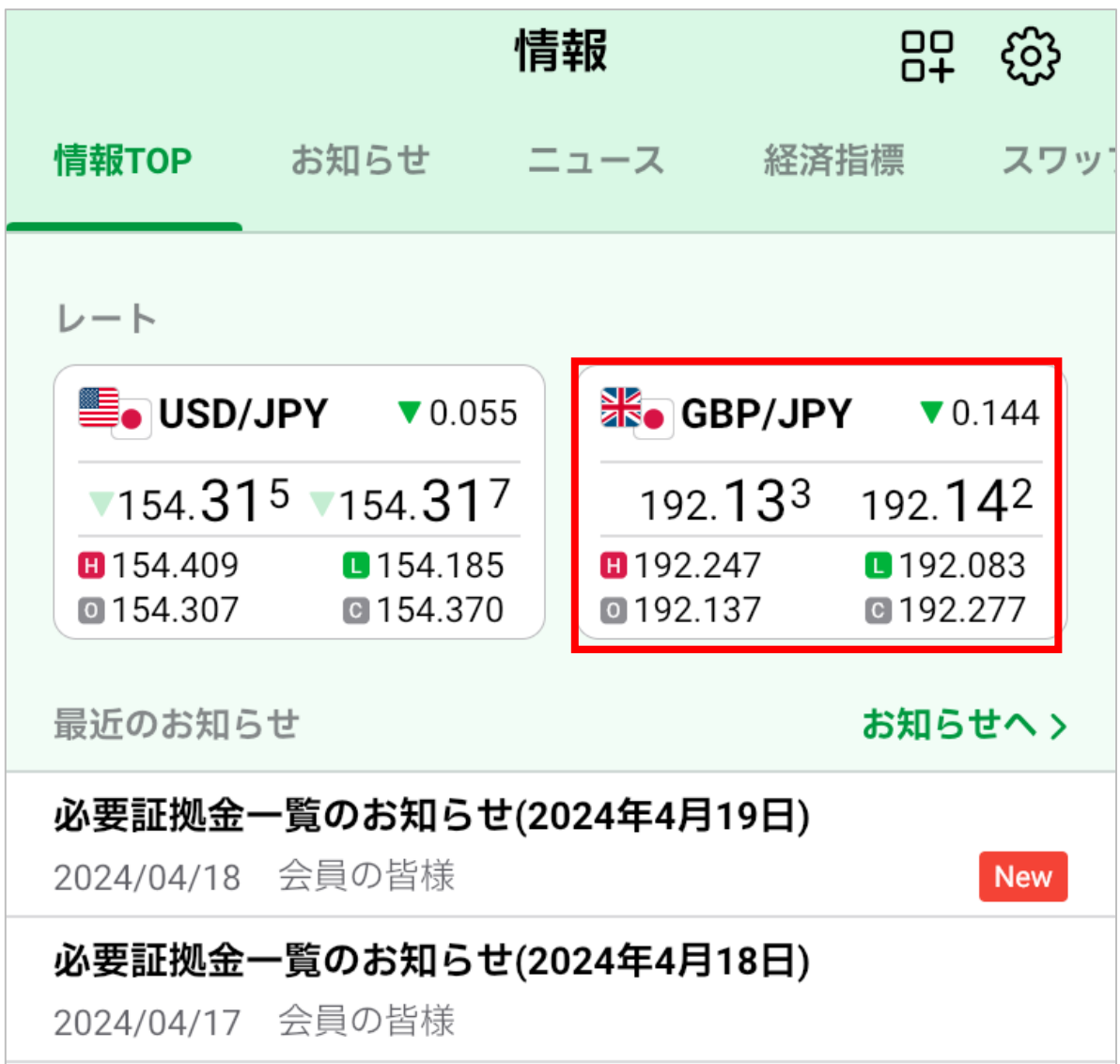
3 設定したい通貨ペアをタップします。



4 通貨ペアが変更されたら、「<戻る」をタップします。



5 設定が適用されました。



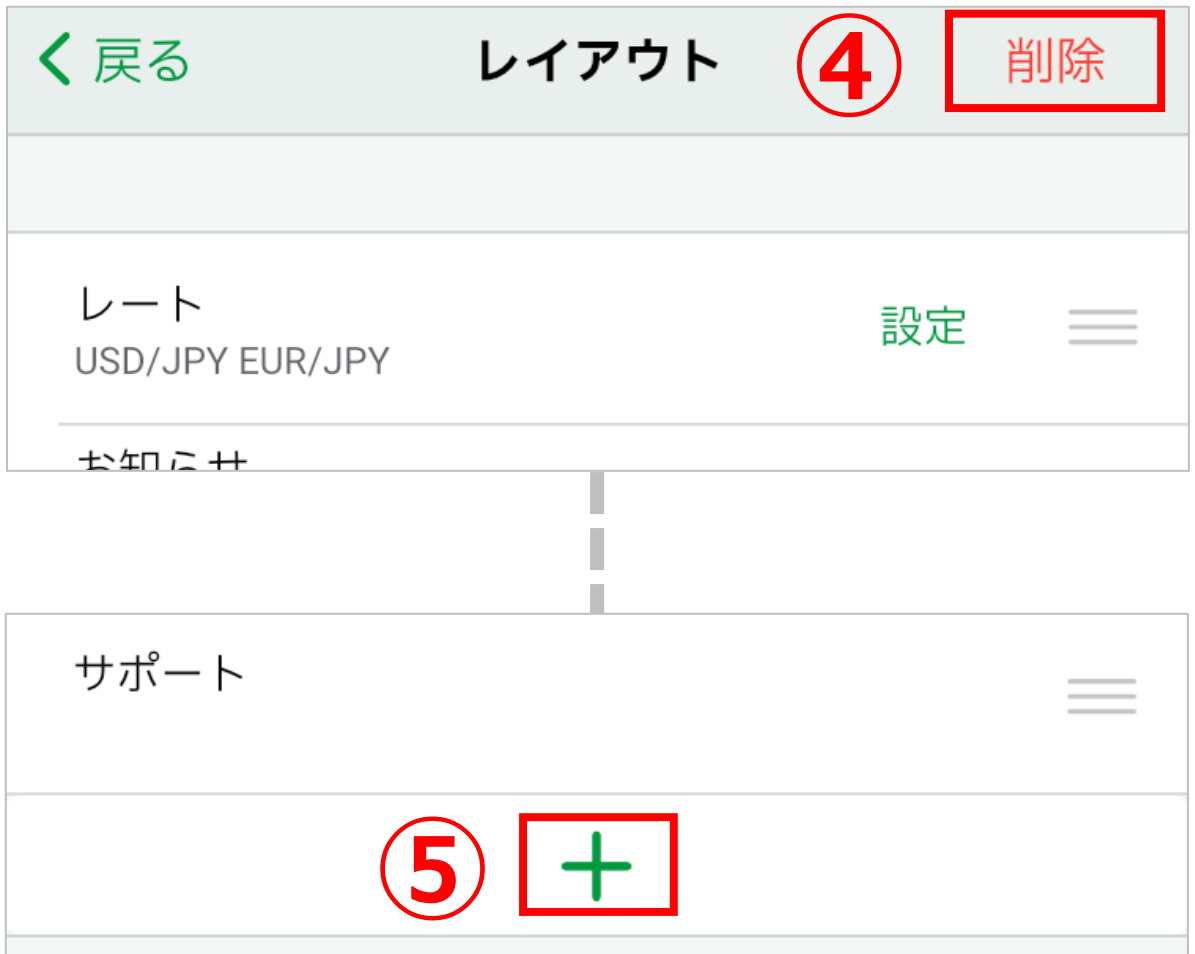
お知らせ 最近のお知らせ 3件		設定	≡
ニュース 最近のニュース 3件	②	設定	≡
経済指標 直近の経済指標 3件		設定	≡
その他情報	③	設定	≡

②お知らせ、ニュース、経済指標、の設定をタップすると、情報に表示される件数を設定できます。

表示件数	▼	3 件	▲
------	---	-----	---

③その他情報の設定をタップすると、情報に表示する項目を選択できます。

ボタン	
小林芳彦のマーケットナビ	<input checked="" type="checkbox"/>
FXi24 高金利通貨ニュース	<input checked="" type="checkbox"/>
売買損益・ロカットシミュレーション	<input checked="" type="checkbox"/>
スワップシミュレーション	<input checked="" type="checkbox"/>
勝利へのあゆみ	<input checked="" type="checkbox"/>
MATRIXチャート	<input checked="" type="checkbox"/>



④情報TOPに表示させる項目を削除できます。

⑤情報TOPに表示させる項目を増やせます。

